

En la CEMID contamos con dos modalidades para realizar sus pagos.

1

Pago por módulo de estudiantes

2

Correo electrónico



COMO REALIZAR  
PAGOS

Escanea el código  
para ver el video  
tutorial



COLEGIO EL  
MINUTO  
DE DIOS  
CIUDAD VERDE

CLICK AQUÍ





# PAGO POR MÓDULO DE ESTUDIANTE

1

Paso

Ingresa a la página del Colegio  
[www.colegioelminutodediosciudadverde.edu.co](http://www.colegioelminutodediosciudadverde.edu.co)



2

Paso

Dar click al módulo estudiantes y padres de familia  
<https://intranet.cemid.org/EstudiantesNET/>





# PAGO POR MÓDULO DE ESTUDIANTE

2

Paso

Igualmente lo puedes encontrar en este módulo  
<https://intranet.cemid.org/EstudiantesNET/>





3

Paso

Ingresa usuario y contraseña para iniciar el proceso

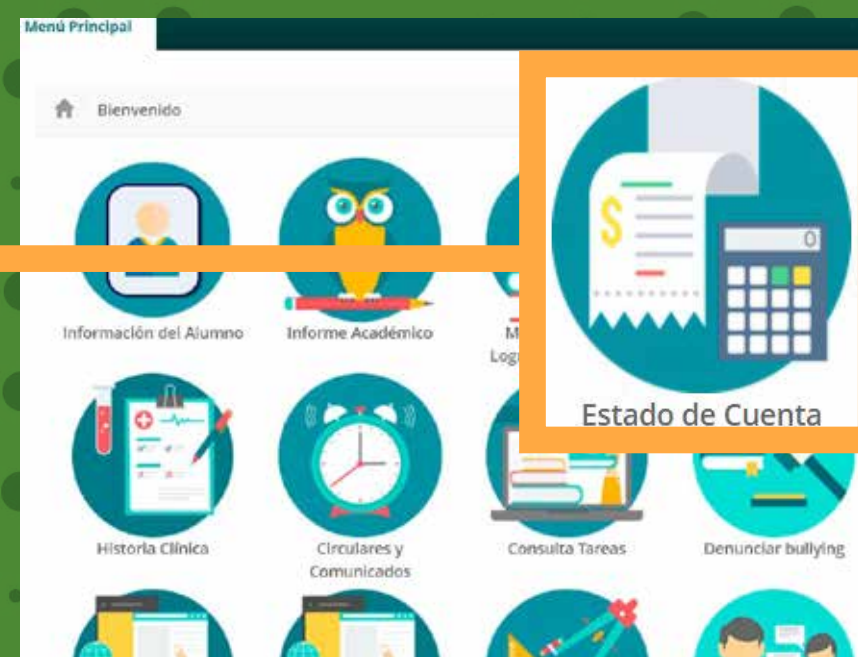


A screenshot of a login form titled "Login". It features a blue graduation cap icon. Below the icon are two input fields: "Código Estudiante" and "Contraseña". An "Enviar" button is positioned below the fields. A checkbox labeled "Soy Estudiante o Padre de Familia." is checked. A link "¿Olvidó su Contraseña?" is at the bottom.

4

Paso

En el menú principal selecciona el botón:  
**ESTADO DE CUENTA**





5

## Paso

En la Parte inferior encontraras nuestros dos medios de pago

### Recibos para pago

 FACTURA AUTOMÁTICA Marzo 2022 de 01-03-2022 a 10-03-2022 TODOS

PDF para descargar el recibo y realizar el pago en las entidades bancarias: Davivienda, Caja Social y Bancolombia.

### Link pagos PSE



Botón de link pagos PSE para que realice el pago en línea.



# 6

## Paso

## Pago PSE

Diligenciar la información solicitada (paso 5)...

Debes dar click en el botón con el mensaje “EL LINK PARA PAGOS SE GENERO SATISFACTORIAMENTE”

### CREAR LINK DE PAGO

Valor a pagar: **484.203**

Fecha máxima para pago: **10-03-2022**

**FACTURA AUTOMÁTICA Marzo 2022**

Diligencie por favor, los datos de la persona que va a **REALIZAR ESTE PAGO** por PSE o tarjeta de crédito.

Una vez culmine el procedimiento será dirigido a esta página para que pueda verificar el estado de la transacción.

Tipo Documento	Número de documento	Apellidos	Nombre
Cédula de ciudadanía ▾	Número de documento	Apellidos	Nombre
Cuenta de correo electrónico			Número de celular
Cuenta de correo electrónico			Número de celular

AceptarCerrar

### CREAR LINK DE PAGO

Valor a pagar: **484.203**

Fecha máxima para pago: **10-03-2022**

**FACTURA AUTOMÁTICA Marzo 2022**

## El link para pago se generó satisfactoriamente

De click aquí para ir a pagar

Una vez culmine el procedimiento será dirigido a esta página para que pueda verificar el estado de la transacción.



# CORREO ELECTRÓNICO

# 1

## Paso

Al correo registrado en el proceso de matrícula, los 5 primeros días de cada mes le llegará el estado de cuenta, junto al link de pago, el cual lo redireccionará a las siguientes opciones:

Este es el correo que recibirá cada mes

De: No Responder <noreponder7@colegiosminutodedios.edu.co>  
Enviado el: jueves, 3 de marzo de 2022 8:43 a. m.  
Para: Pepita Pérez <pepitaperez@colegiosminutodedios.edu.co>  
Asunto: RECIBO DE PAGO 2022-03

**COLEGIO MINUTO DE DIOS**  
Estimado padre de familia del estudiante **PEPITO PÉREZ**, se ha generado su factura correspondiente a los costos académicos del período **2022-03**

FACTURA DEL PERÍODO	2022-03
VALOR DE LA FACTURA CON DESCUENTO	1.461.088
SALDO ANTERIOR	0
TOTAL A PAGAR CON DESCUENTO	1.461.088
FECHA LÍMITE DE PAGO	25-03-2022

CÓDIGO DE ESTUDIANTE XXXXX  
GRADO 11-1  
ESTADO DE SU OBLIGACION A 30 DEL MES ANTERIOR 0 USTED SE ENCUENTRA AL DÍA, AGRADECEMOS SU PAGO OPORTUNO QUE NOS PERMITE CONTINUAR CON LA OBRA MINUTO DE DIOS  
[PUEDA DAR CLICK AQUÍ](#) SI DESEA DESCARGAR EL RECIBO PARA PAGO EN BANCO O REALIZAR SU PAGO POR PSE O TARJETA DE CRÉDITO

### Recibos para pago

 FACTURA AUTOMÁTICA Marzo 2022 de 01-03-2022 a 10-03-2022 TODOS

PDF para descargar el recibo y realizar el pago en las entidades bancarias: Davivienda, Caja Social y Bancolombia.

### Link pagos PSE



Botón de link pagos PSE para que realice el pago en línea.



# 2

## Paso

### Pago PSE

Diligenciar la información solicitada (paso 5)...

Debes dar click en el botón con el mensaje “ EL LINK PARA PAGOS SE GENERO SATISFACTORIAMENTE”

#### CREAR LINK DE PAGO

Valor a pagar: 484.203

Fecha máxima para pago: 10-03-2022

FACTURA AUTOMÁTICA Marzo 2022

Diligencie por favor, los datos de la persona que va a REALIZAR ESTE PAGO por PSE o tarjeta de crédito.

Una vez culmine el procedimiento será dirigido a esta página para que pueda verificar el estado de la transacción.

Tipo Documento

Cédula de ciudadanía

Número de documento

Número de documento

Apellidos

Apellidos

Nombre

Nombre

Cuenta de correo electrónico

Cuenta de correo electrónico

Número de celular

Número de celular

Aceptar

Cerrar

#### CREAR LINK DE PAGO

Valor a pagar: 484.203

Fecha máxima para pago: 10-03-2022

FACTURA AUTOMÁTICA Marzo 2022

**El link para pago se generó satisfactoriamente**

**De click aquí para ir a pagar**

Una vez culmine el procedimiento será dirigido a esta página para que pueda verificar el estado de la transacción.



# PAGO POR MÓDULO DE ESTUDIANTE

1

Paso

Ingresa a la página del Colegio  
[www.colegioelminutodediosciudadverde.edu.co](http://www.colegioelminutodediosciudadverde.edu.co)



2

Paso

Dar click al módulo estudiantes y padres de familia  
<https://intranet.cemid.org/EstudiantesNET/>





# PAGO POR MÓDULO DE ESTUDIANTE

2

Paso

Igualmente lo puedes encontrar en este módulo  
<https://intranet.cemid.org/EstudiantesNET/>

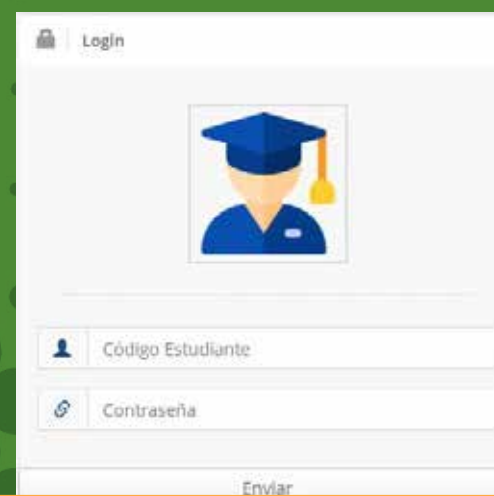





3

Paso

Dar click en el botón:



Login



Enviar

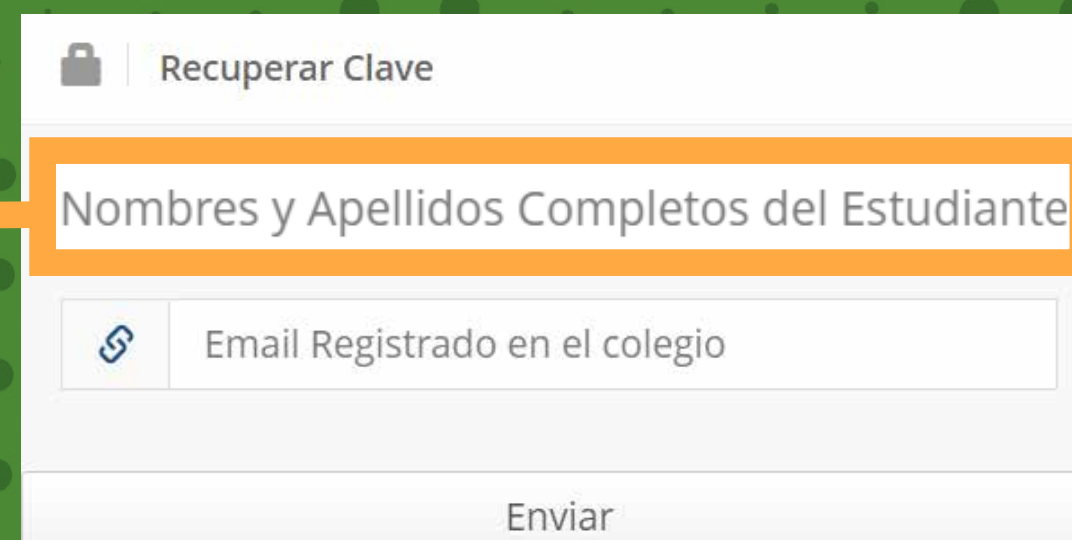
[¿Olvidó su Contraseña?](#)

4

Paso

Ingresar nombres completos del estudiante (en formato: nombres y apellidos) y el correo electrónico registrado en la plataforma, al dar click en “Enviar”, a su buzón de correo llegará una clave temporal para que ingrese y la cambie en la plataforma.

Recuerde:  
Primero nombre y después  
apellidos completos



Recuperar Clave

Enviar



# 5

## Paso

Ingresa a su correo registrado, revise la bandeja de entrada o correos no deseados (SPAM).  
Buscar el correo con el asunto: "SE GENERÓ UNA CLAVE TEMPORAL PARA SU INGRESO".

Estimado padre de familia

Para el ingreso a los módulos con el código **12345678** perteneciente a **NOM. ALUMNO** se generó la siguiente clave temporal **987654** la cual solo va a estar vigente por el día de hoy.

Por favor no olvide [ingresar al módulo de actualización de datos](#) y hacer el cambio de la contraseña.

Cordialmente

**CORPORACIÓN EDUCATIVA MINUTO DE DIOS.**

# 6

## Paso

Repetir los pasos 1 y 2, e ingresar los datos que le llegaron al correo.  
Luego de ingresar los datos (Código y Clave temporal), hacer click en el botón "Enviar".

The screenshot shows a web interface for login. At the top, there is a 'Login' header with a lock icon. Below it is a profile picture of a person in a blue graduation cap. The main form has two input fields: the first is labeled with a person icon and contains the text '12345678'; the second is labeled with a key icon and contains the text '987456'. Below these fields is a button labeled 'Enviar'. At the bottom, there is a checkbox labeled 'Soy Estudiante o Padre de Familia.' and a link that says '¿Olvidó su Contraseña?'.



# 7

## Paso

En la plataforma debe accionar en el botón “Cambiar clave” y seguir los pasos.



# 8

## Paso

Realizar el cambio de clave, teniendo en cuenta que no exceda los 8 caracteres. Puede incluir letra, números y/o símbolos.

A screenshot of a modal dialog box titled '¡Cambio de contraseña!'. It contains two input fields: 'NUEVA CLAVE (Máx. 8 caracteres)' and 'Confirmar Nueva Clave'. At the bottom, there are two buttons: a green button with a checkmark icon labeled 'Grabar Nueva Clave' and a red button with a warning triangle icon labeled 'Cancelar'.



# MEDIO DE CONTACTO

**Correo de sistemas:  
sistemas@colegiosminutodedios.edu.co**

Escanea el código  
para ver el video  
tutorial



**CLICK AQUÍ**



**Bot 6015933060**