

En la CEMID contamos con dos modalidades para realizar sus pagos.

1

Pago por módulo de estudiantes

2

Correo electrónico



**COMO REALIZAR
PAGOS**

Escanea el código
para ver el video
tutorial



CLICK AQUÍ



PAGO POR MÓDULO DE ESTUDIANTE

1

Paso

Ingresa a la página del
Colegio El Minuto de Dios Siglo XXI
www.colegiominutodediosxxi.edu.co



2

Paso

Dar click al módulo estudiantes y padres de familia
<https://intranet.cemid.org/EstudiantesNET/>

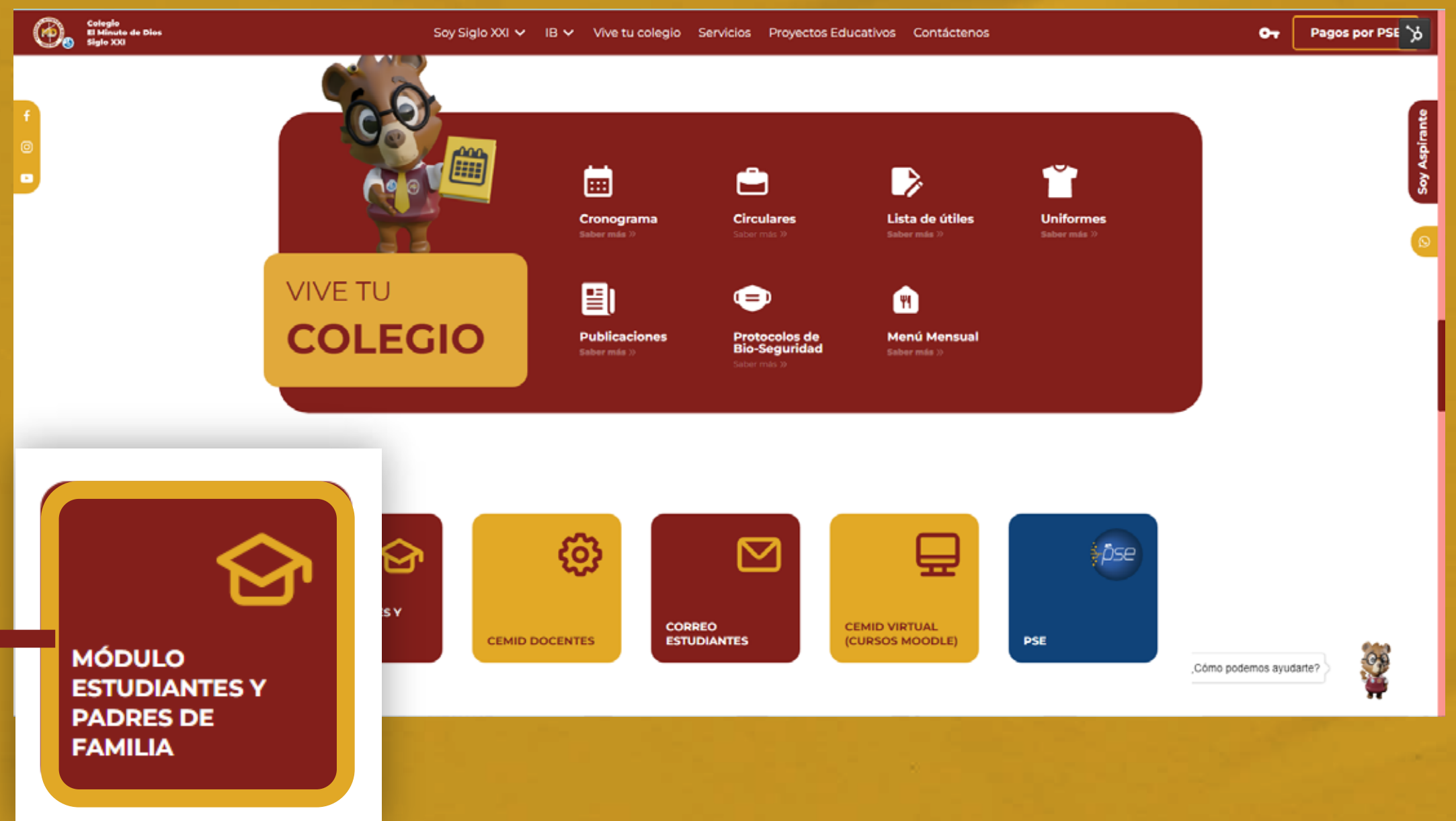


PAGO POR MÓDULO DE ESTUDIANTE

2

Paso


Igualmente lo puedes encontrar en este módulo
<https://intranet.cemid.org/EstudiantesNET/>



3

Paso

Ingresa usuario y contraseña para iniciar el proceso

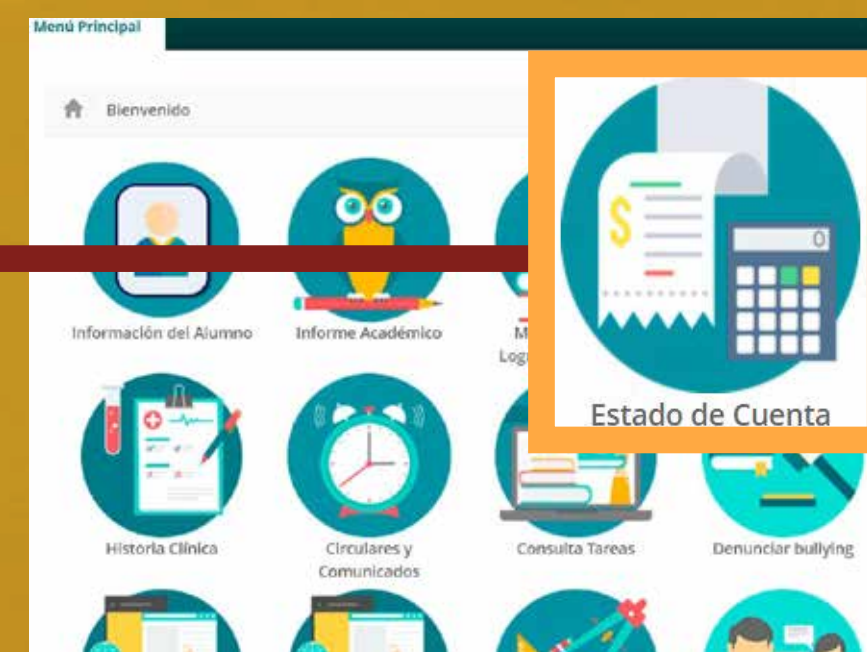


A login form titled 'Login' with a graduation cap icon. It contains two input fields: 'Código Estudiante' and 'Contraseña'. Below the fields is an 'Enviar' button, a checked checkbox for 'Soy Estudiante o Padre de Familia.', and a link for '¿Olvidó su Contraseña?'.

4

Paso

En el menú principal selecciona el botón:
ESTADO DE CUENTA



5

Paso

En la Parte inferior encontraras nuestros dos medios de pago

Recibos para pago

 FACTURA AUTOMÁTICA Marzo 2022 de 01-03-2022 a 10-03-2022 TODOS

PDF para descargar el recibo y realizar el pago en las entidades bancarias: Davivienda, Caja Social y Bancolombia.

Link pagos PSE



Botón de link pagos PSE para que realice el pago en línea.

6

Paso

Pago PSE

Diligenciar la información solicitada (paso 5)...

CREAR LINK DE PAGO

Valor a pagar: **484.203**

Fecha máxima para pago: **10-03-2022**

FACTURA AUTOMÁTICA Marzo 2022

Diligencie por favor, los datos de la persona que va a **REALIZAR ESTE PAGO** por PSE o tarjeta de crédito.

Una vez culmine el procedimiento será dirigido a esta página para que pueda verificar el estado de la transacción.

Tipo Documento	Número de documento	Apellidos	Nombre
Cédula de ciudadanía ▼	Número de documento	Apellidos	Nombre
Cuenta de correo electrónico			Número de celular
Cuenta de correo electrónico			Número de celular

[Aceptar](#)[Cerrar](#)

Debes dar click en el botón con el mensaje “EL LINK PARA PAGOS SE GENERO SATISFACTORIAMENTE”

CREAR LINK DE PAGO

Valor a pagar: **484.203**

Fecha máxima para pago: **10-03-2022**

FACTURA AUTOMÁTICA Marzo 2022

El link para pago se generó satisfactoriamente
De click aquí para ir a pagar

Una vez culmine el procedimiento será dirigido a esta página para que pueda verificar el estado de la transacción.

CORREO ELECTRÓNICO

1

Paso

Al correo registrado en el proceso de matrícula, los 5 primeros días de cada mes le llegará el estado de cuenta, junto al link de pago, el cual lo redireccionará a las siguientes opciones:

Este es el correo que recibirá cada mes

De: No Responder <noreponder7@colegiosminutodedios.edu.co>
Enviado el: jueves, 3 de marzo de 2022 8:43 a. m.
Para: Pepita Pérez <pepitaperez@colegiosminutodedios.edu.co>
Asunto: RECIBO DE PAGO 2022-03

COLEGIO MINUTO DE DIOS
Estimado padre de familia del estudiante **PEPITO PÉREZ**, se ha generado su factura correspondiente a los costos académicos del período **2022-03**

FACTURA DEL PERÍODO	2022-03
VALOR DE LA FACTURA CON DESCUENTO	1.461.088
SALDO ANTERIOR	0
TOTAL A PAGAR CON DESCUENTO	1.461.088
FECHA LÍMITE DE PAGO	25-03-2022

CÓDIGO DE ESTUDIANTE XXXXX
GRADO 11-1
ESTADO DE SU OBLIGACION A 30 DEL MES ANTERIOR 0 USTED SE ENCUENTRA AL DÍA, AGRADECEMOS SU PAGO OPORTUNO QUE NOS PERMITE CONTINUAR CON LA OBRA MINUTO DE DIOS
[PUEDE DAR CLICK AQUÍ](#) SI DESEA DESCARGAR EL RECIBO PARA PAGO EN BANCO O REALIZAR SU PAGO POR PSE O TARJETA DE CRÉDITO

Recibos para pago

 FACTURA AUTOMÁTICA Marzo 2022 de 01-03-2022 a 10-03-2022 TODOS

PDF para descargar el recibo y realizar el pago en las entidades bancarias: Davivienda, Caja Social y Bancolombia.

Link pagos PSE



Botón de link pagos PSE para que realice el pago en línea.

2

Paso

Pago PSE

Diligenciar la información solicitada (paso 5)...

CREAR LINK DE PAGO

Valor a pagar: **484.203**

Fecha máxima para pago: **10-03-2022**

FACTURA AUTOMÁTICA Marzo 2022

Diligencie por favor, los datos de la persona que va a **REALIZAR ESTE PAGO** por PSE o tarjeta de crédito.

Una vez culmine el procedimiento será dirigido a esta página para que pueda verificar el estado de la transacción.

Tipo Documento	Número de documento	Apellidos	Nombre
Cédula de ciudadanía ▾	Número de documento	Apellidos	Nombre
Cuenta de correo electrónico			Número de celular
Cuenta de correo electrónico			Número de celular

[Aceptar](#)[Cerrar](#)

Debes dar click en el botón con el mensaje “EL LINK PARA PAGOS SE GENERO SATISFACTORIAMENTE”

CREAR LINK DE PAGO

Valor a pagar: **484.203**

Fecha máxima para pago: **10-03-2022**

FACTURA AUTOMÁTICA Marzo 2022

El link para pago se generó satisfactoriamente
De click aquí para ir a pagar

Una vez culmine el procedimiento será dirigido a esta página para que pueda verificar el estado de la transacción.

RESTABLECER CONTRASEÑA

1

Paso

Ingresa a la página del
Colegio El Minuto de Dios Siglo XXI
www.colegiominutodediosxxi.edu.co



2

Paso

Dar click al módulo estudiantes y padres de familia
<https://intranet.cemid.org/EstudiantesNET/>



PAGO POR MÓDULO DE ESTUDIANTE

2

Paso

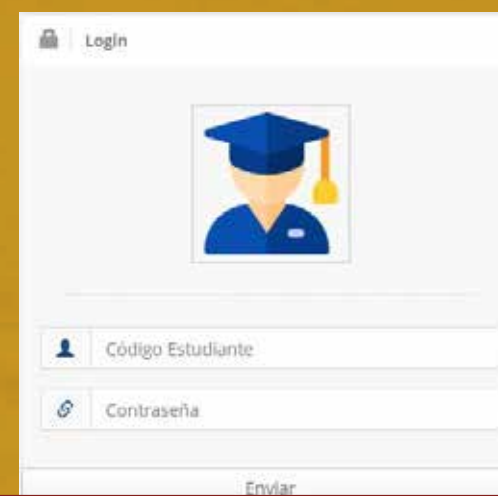
Igualmente lo puedes encontrar en este módulo
<https://intranet.cemid.org/EstudiantesNET/>



3

Paso

Dar click en el botón:



Login

Código Estudiante

Contraseña

Enviar

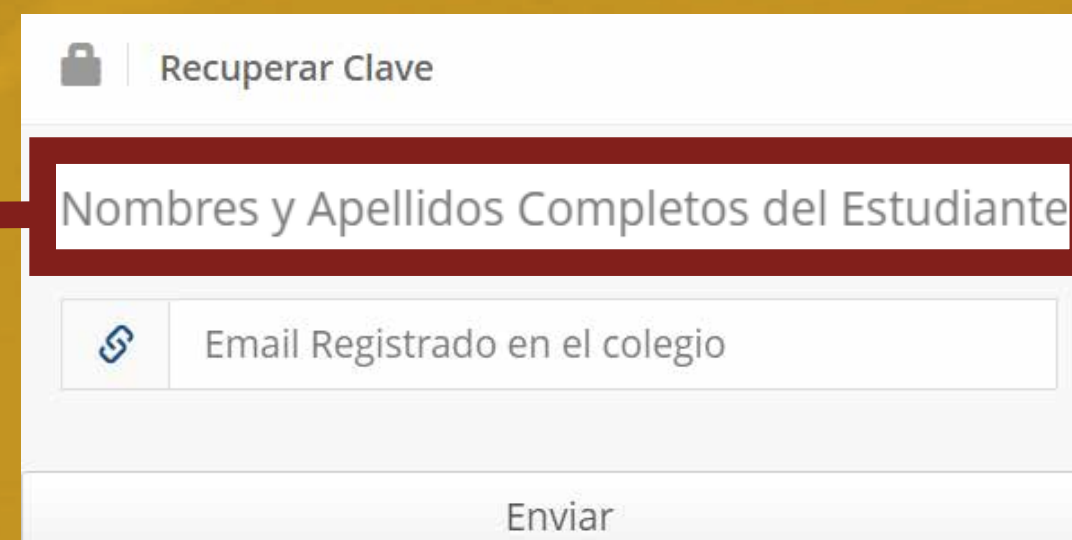
¿Olvidó su Contraseña?

4

Paso

Ingresar nombres completos del estudiante (en formato: nombres y apellidos) y el correo electrónico registrado en la plataforma, al dar click en “Enviar”, a su buzón de correo llegará una clave temporal para que ingrese y la cambie en la plataforma.

Recuerde:
Primero nombre y después
apellidos completos



Recuperar Clave

Nombres y Apellidos Completos del Estudiante

Email Registrado en el colegio

Enviar

5

Paso

Ingresa a su correo registrado, revise la bandeja de entrada o correos no deseados (SPAM).
Buscar el correo con el asunto: "SE GENERÓ UNA CLAVE TEMPORAL PARA SU INGRESO".

Estimado padre de familia

Para el ingreso a los módulos con el código **12345678** perteneciente a **NOM. ALUMNO** se generó la siguiente clave temporal **987654** la cual solo va a estar vigente por el día de hoy.

Por favor no olvide [ingresar al módulo de actualización de datos](#) y hacer el cambio de la contraseña.

Cordialmente


CORPORACIÓN EDUCATIVA MINUTO DE DIOS.


6


Paso


Repetir los pasos 1 y 2, e ingresar los datos que le llegaron al correo.
Luego de ingresar los datos (Código y Clave temporal), hacer click en el botón "Enviar".

Login



 12345678

 987456



Enviar

☒ Soy Estudiante o Padre de Familia.

[¿Olvidó su Contraseña?](#)

7

Paso

En la plataforma debe accionar en el botón “Cambiar clave” y seguir los pasos.



8

Paso

Realizar el cambio de clave, teniendo en cuenta que no exceda los 8 caracteres. Puede incluir letra, números y/o símbolos.

A screenshot of a '¡Cambio de contraseña!' dialog box. It contains two input fields: 'NUEVA CLAVE (Máx. 8 caracteres)' and 'Confirmar Nueva Clave'. At the bottom, there are two buttons: a green '✓ Grabar Nueva Clave' button and a red '⚠ Cancelar' button.

MEDIO DE CONTACTO

Correo de sistemas:

sistemas@colegiosminutodedios.edu.co

Escanea el código
para ver el video
tutorial



CLICK AQUÍ



Bot 6015933060